

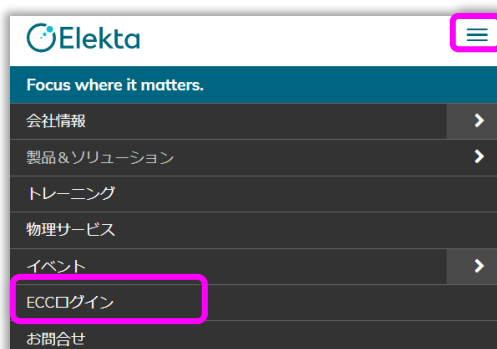
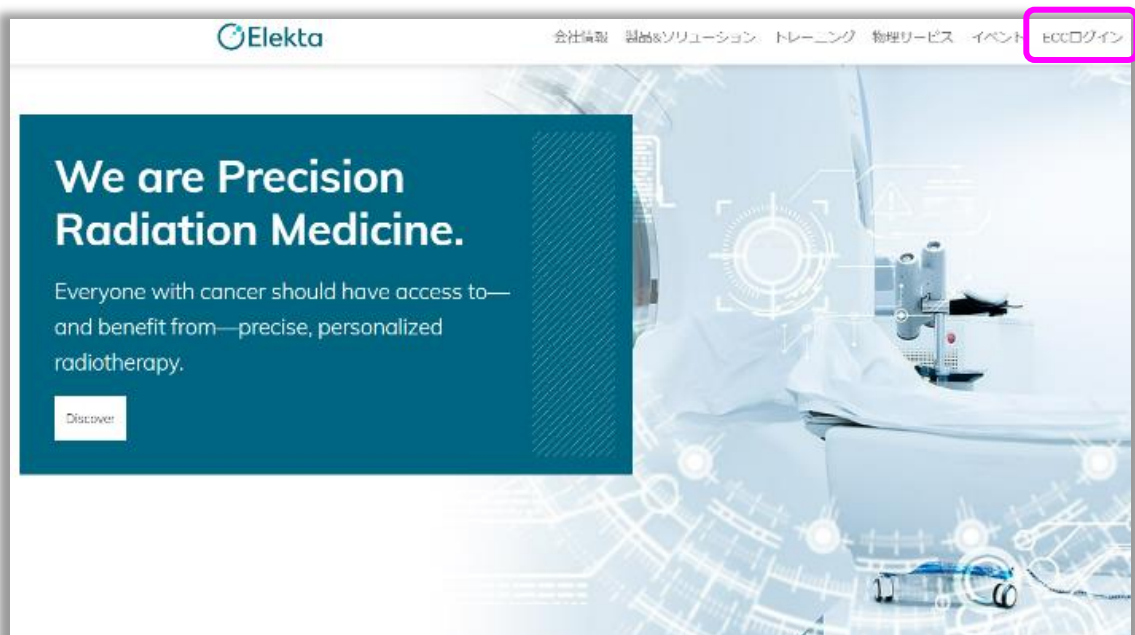
## myLearning のご紹介

Elekta では、Elekta Care Community Portal（ECC ポータル）<sup>1</sup>にて製品について学べる「Elekta Care Learning」をご提供しております。下図は Elekta Care Learning にアクセス後、myLearning にてクラスを学習するまでの流れを表しています。

### 1. ECC ポータルから myLearning にアクセスする

弊社ホームページより ECC ログイン画面にアクセスします。

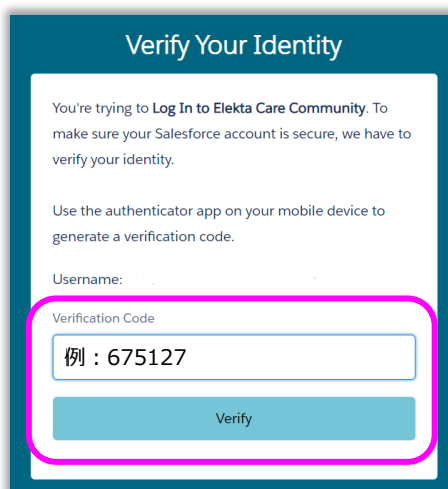
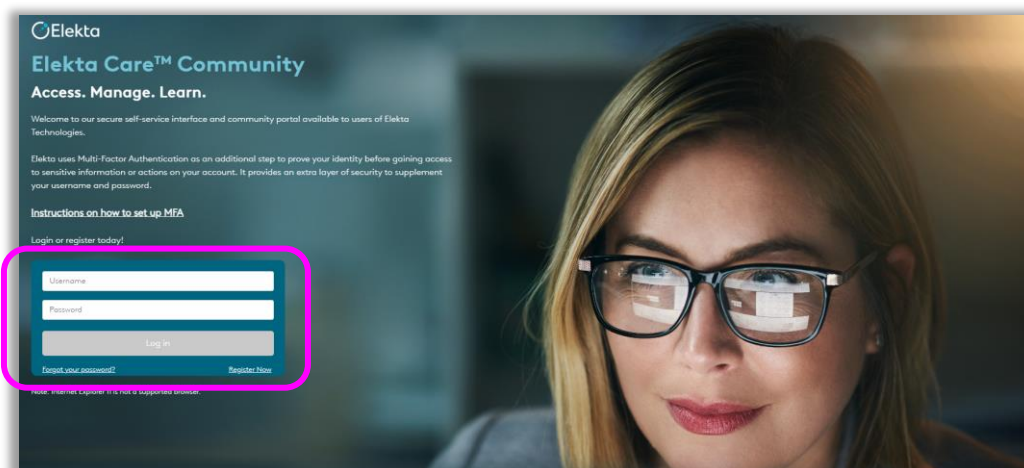
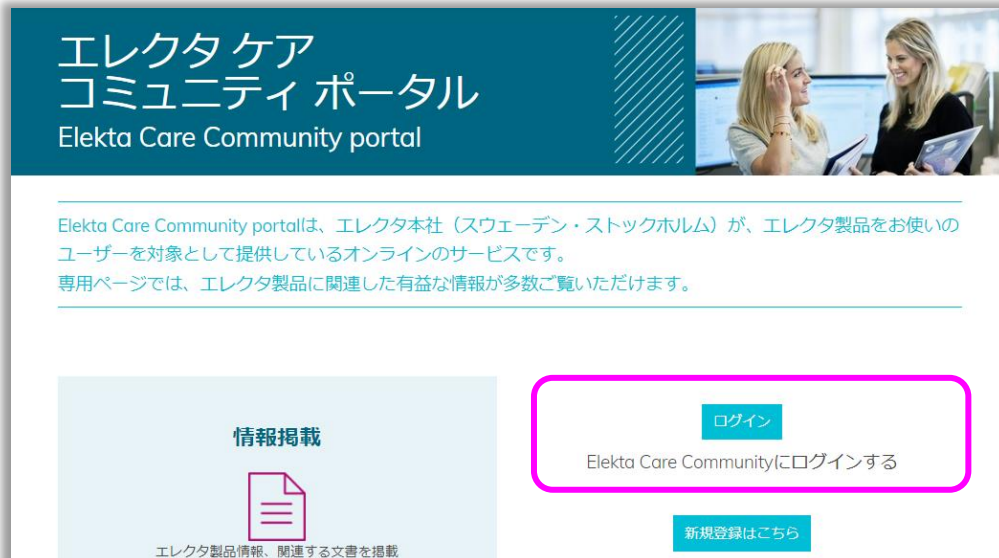
ホーム画面右上のメニュー欄から「ECC ログイン」をクリックしてください。




※画面表示が縮小されている場合は右上の“≡”をクリックすると同様のタブが出てきます。

<sup>1</sup> ECC ポータルへの登録は、ウェブサイトのトップページの「ECC ログイン」からお願いします。

“ログイン”をクリック後、Username と Password を入力し、ECC にアクセスしてください。初めての方は“新規登録はこちら”からご登録いただけます。

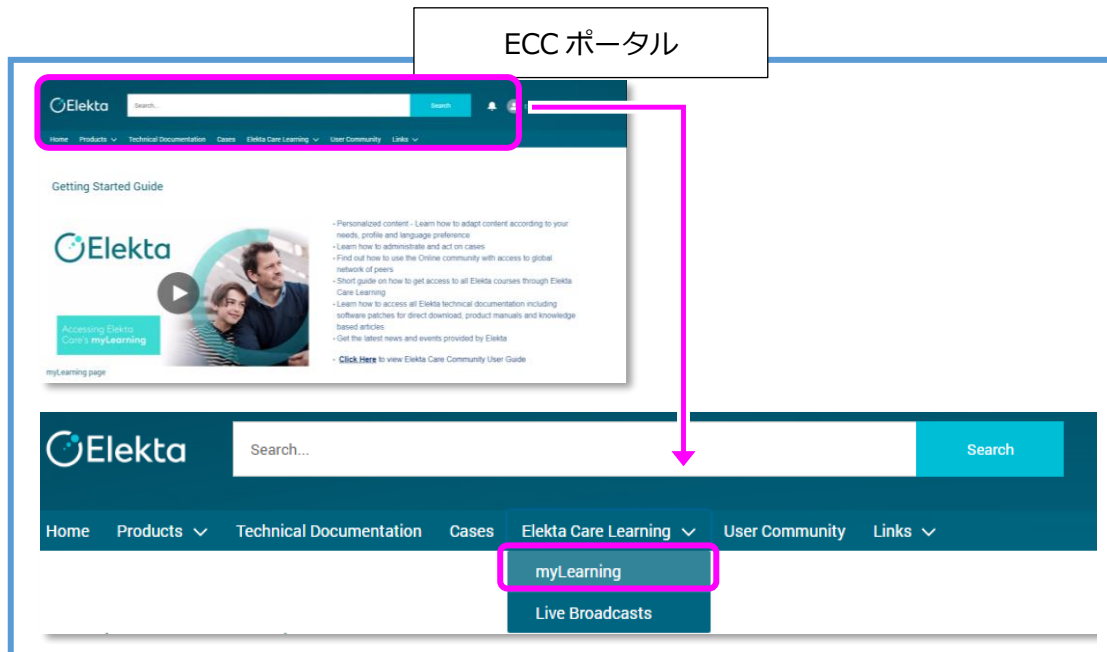


左図のように verification code の入力画面が表示されたら、Authenticator アプリ  の数字 6 桁をスペースなしでご入力ください。ECC ポータルにアクセスされます。

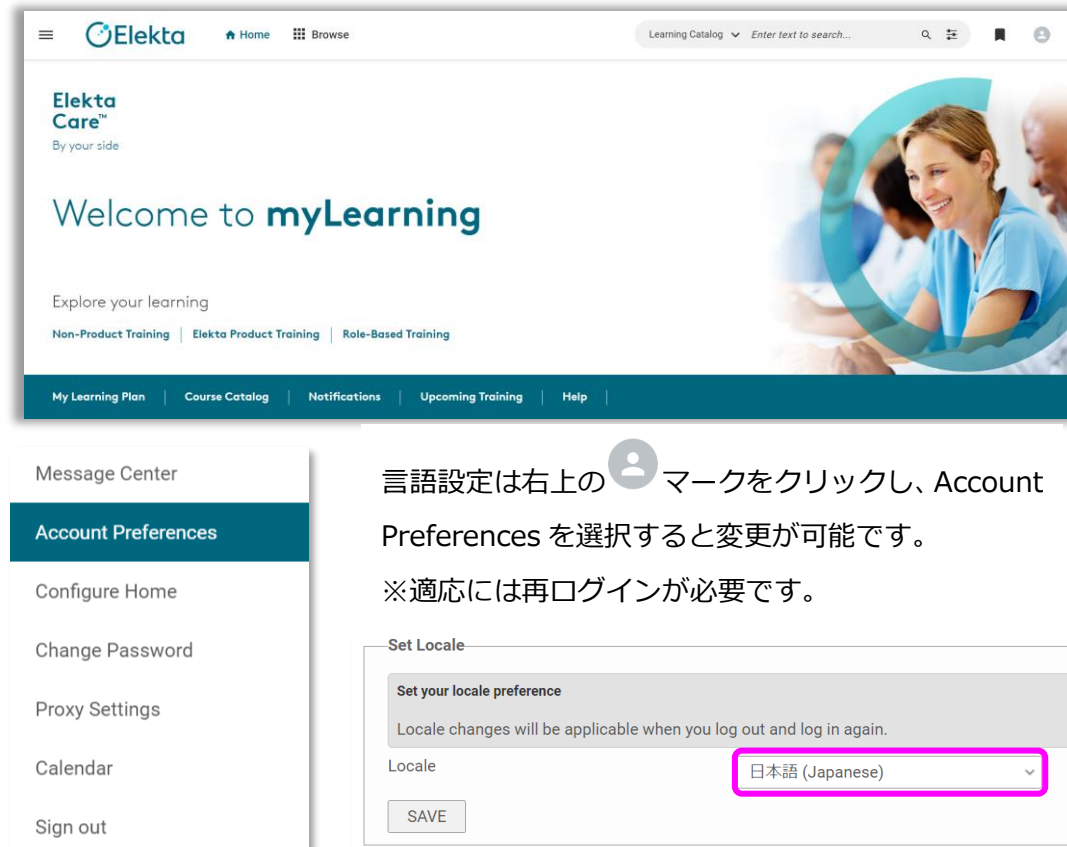


パスは制限時間を越えると更新されます。

ECC ポータルのメニューに、Elekta Care Learning が用意されています。  
myLearning を選択し、アクセスしてください。



初回アクセスの場合、下図のような画面が表示されます。



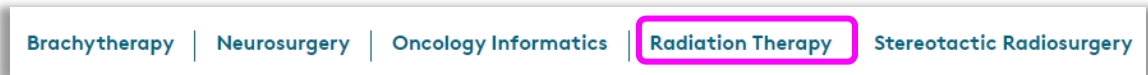
## 2. myLearning でカリキュラムを登録する

ご利用いただける myLearning のクラスはカテゴリーに分かれています。  
学習したいクラスが関連する項目を選択してください。



※以下、Monaco の “Monaco Upgrade 6.1.3” のクラスを例にカリキュラム登録方法を説明します。

Radiation Therapy を選択します。



次に該当するサブカテゴリーを選択します。

Monaco は Treatment Management Learning journeys に該当します。



次にクラスの形式を選択します。ここでは下記 2 種類の形式から選択が可能です。

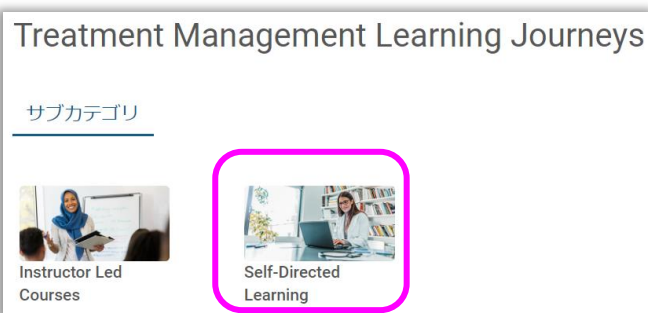
➤ **Instructor Led Courses**

インストラクター主導のコース。

バーチャルクラスルーム、エレクトラクラスルーム、オンサイトトレーニング、ブレンド型学習プログラムが含まれます。

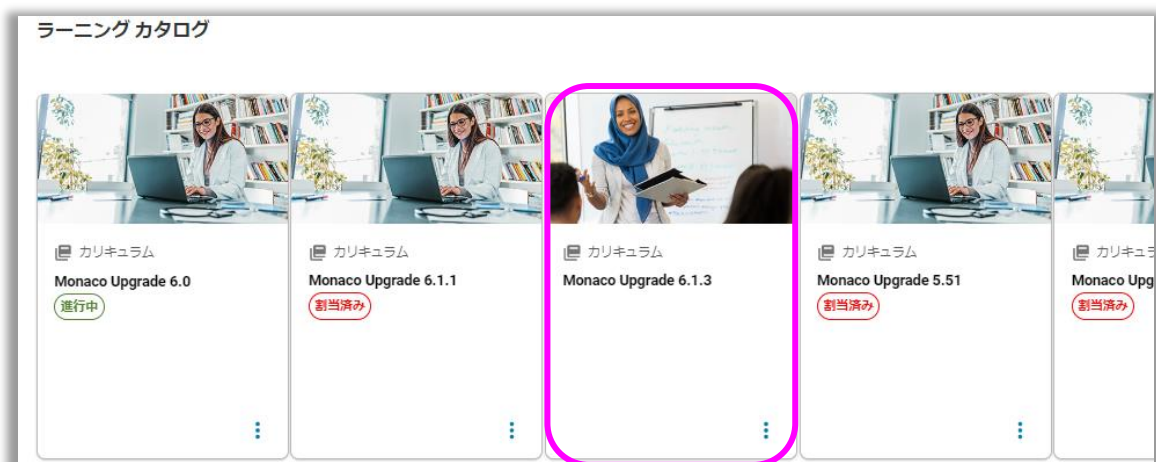
➤ **Self-Directed Learning**

いつでもご利用可能なオンデマンド学習、Web ベースの eLearning が含まれます。



※“Monaco Upgrade 6.1.3”は Self-Directed Learning を選択します。

ページ下部にラーニングカタログが表示されるためこちらから学習するクラスを選択します。



“登録する”をクリック、“登録を完了”をクリックしカリキュラムに学習したいクラスを登録します。



カリキュラム | ID: 0000014431

Monaco Upgrade 6.1.3

レガシービュー 🔍 ⏪ ⋮

このカリキュラムは計画に含まれていません。

登録する ▼

概要 & その他の情報

パス

The purpose of this course is to provide information about the new features in this version of the product.

**Learning Objectives**

By the end of the course, you should be able to:

- Describe the new features.
- Use the new features in a clinical setting.

登録中

Monaco Upgrade 6.1.3

パス: Monaco Upgrade 6.1.3

登録を希望するコースを1つ以上選択し、選択した各コース内でクラスを選びます。詳細な登録ガイドラインについては、[ここをクリックしてください](#)

New Features (必須)

1 から 1 を選択してください

☒ Monaco 6.1.3 New Features & Enhancement

English | ウェブベース | 00:30 | 0 ECL

キャンセル

登録を完了

登録が完了するとポップアップが表示されます。

このカリキュラムに正常に登録されました

オーダー番号:

0000249018

請求先 (組織):

ELEKTA INC. USA

合計オーダー割引:

0 ECL

費用:

0 ECL

閉じる



“開始”をクリックすると学習を始めることができます。

このスクリーンショットは、myLearning 上の「Monaco Upgrade 6.1.3」コースのページを示しています。ページの上部には、カリキュラム ID: 0000014431 と「Monaco Upgrade 6.1.3」というタイトルが表示されています。右側には「レガシー ビュー」のリンクがあります。中央には、0%の進捗率を示す進捗バーがあり、「割当済み」というステータスが表示されています。下部には、タブメニューがあり「パス」タブが選択されています。その下には「Monaco Upgrade 6.1.3」というサブタイトルがあります。さらに下には、進捗率 0% が完了と表示されています。最下部には、コースの詳細が表示されており、「New Features (必須)」と「1 個のうち 1 個を完了します」という情報が示されています。このセクションには、「Monaco 6.1.3 New Features & Enhancement」というサブタイトルがあり、「進行中」というステータスが表示されています。右側には、「開始」ボタンがピンク色の枠で囲まれています。

### 3. myLearning で受講したい class を探す

右上の検索欄にてキーワードを入力し検索することも可能です。

このスクリーンショットは、Elekta myLearning のホームページを示しています。ページの上部には、Elekta Care のロゴと「By your side」のキャッチフレーズが表示されています。中央には「ようこそ myLearning」という大きなメッセージがあります。その下には「ラーニングジャーニーを調べる」というリンクがあります。さらに下には、Brachytherapy、Neurosurgery、Oncology Informatics、Radiation Therapy、Stereotactic Radiosurgery のリンクがあります。ページの最下部には、学習計画、コースカタログ、お知らせ、今後のトレーニング、ヘルプ、Elekta Care Community portal のリンクがあります。右上の検索欄は、ピンク色の枠で囲まれています。